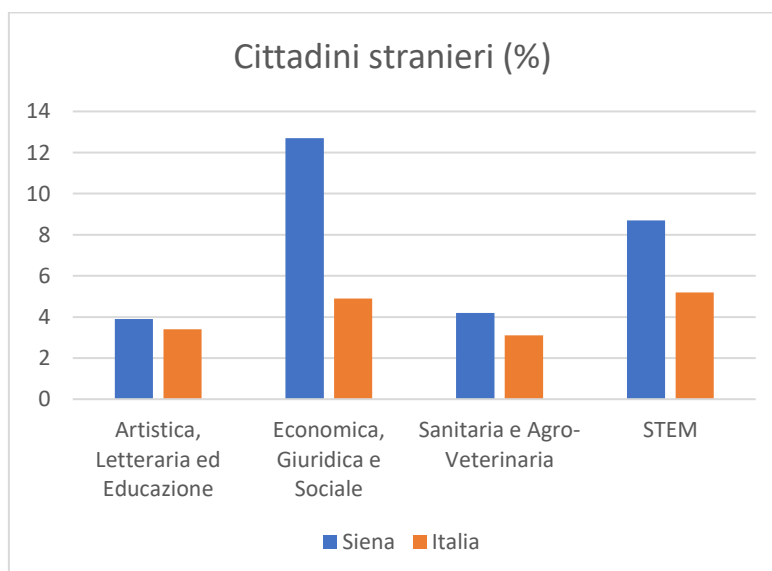
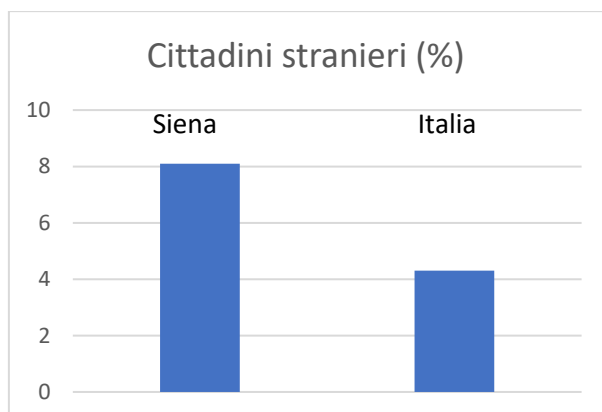
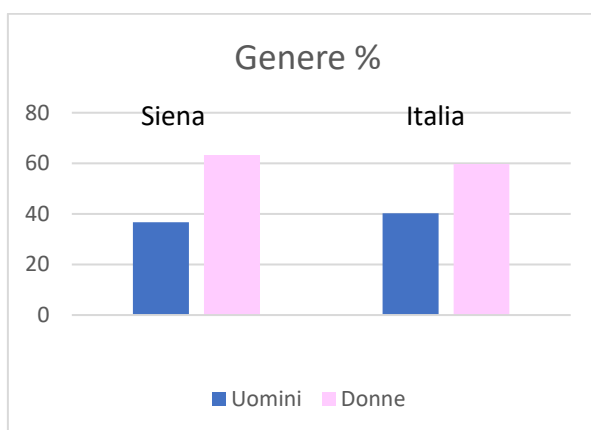


Attrattività e occupabilità dei laureati a Siena

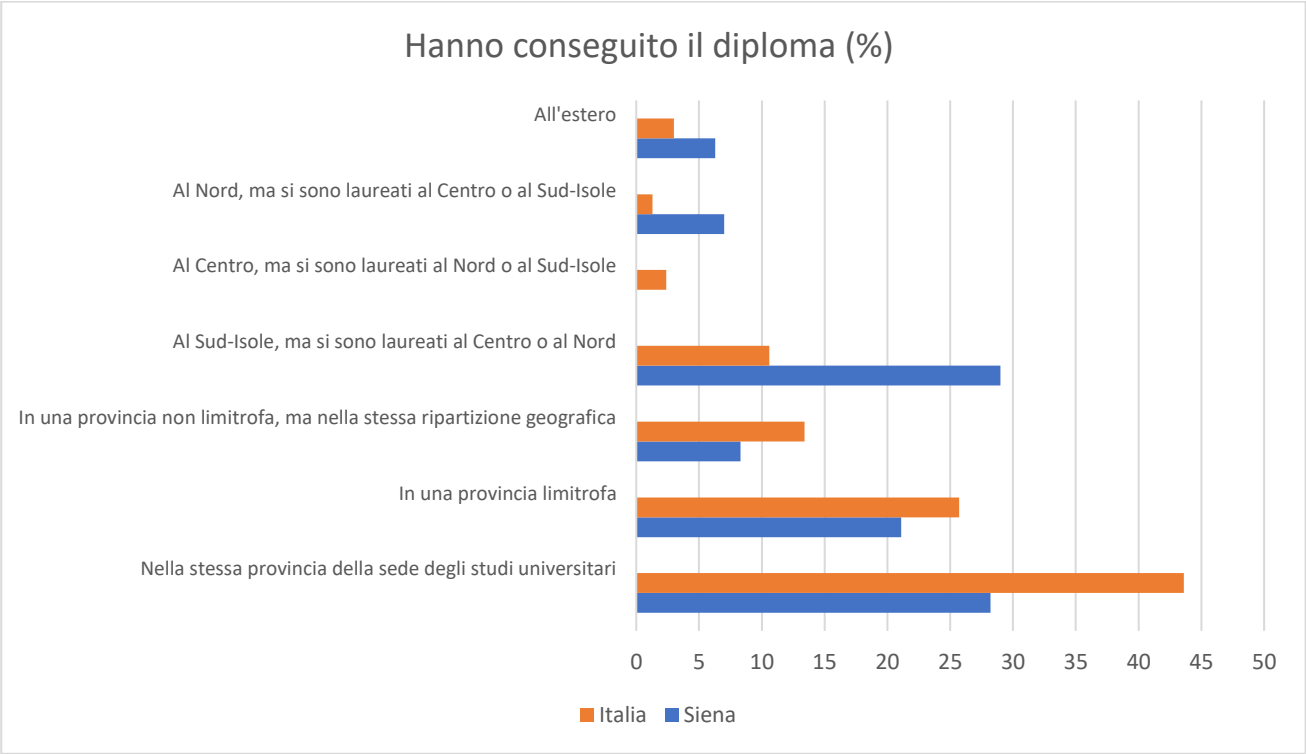
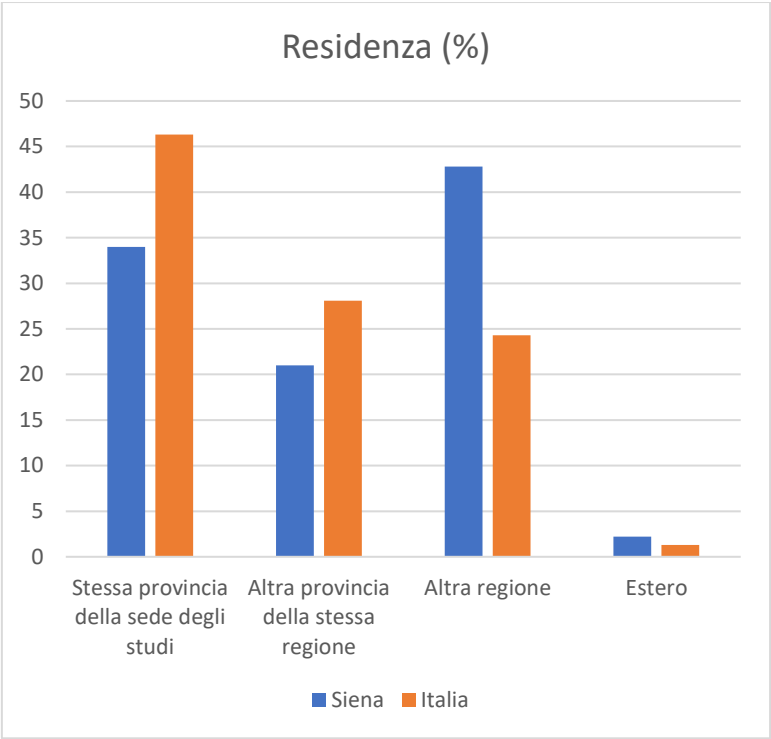
I laureati dell'Università di Siena per l'anno 2022 sono in due casi su tre donne. Questo valore è di 3.5 punti percentuali più elevato del corrispondente dato a livello italiano.

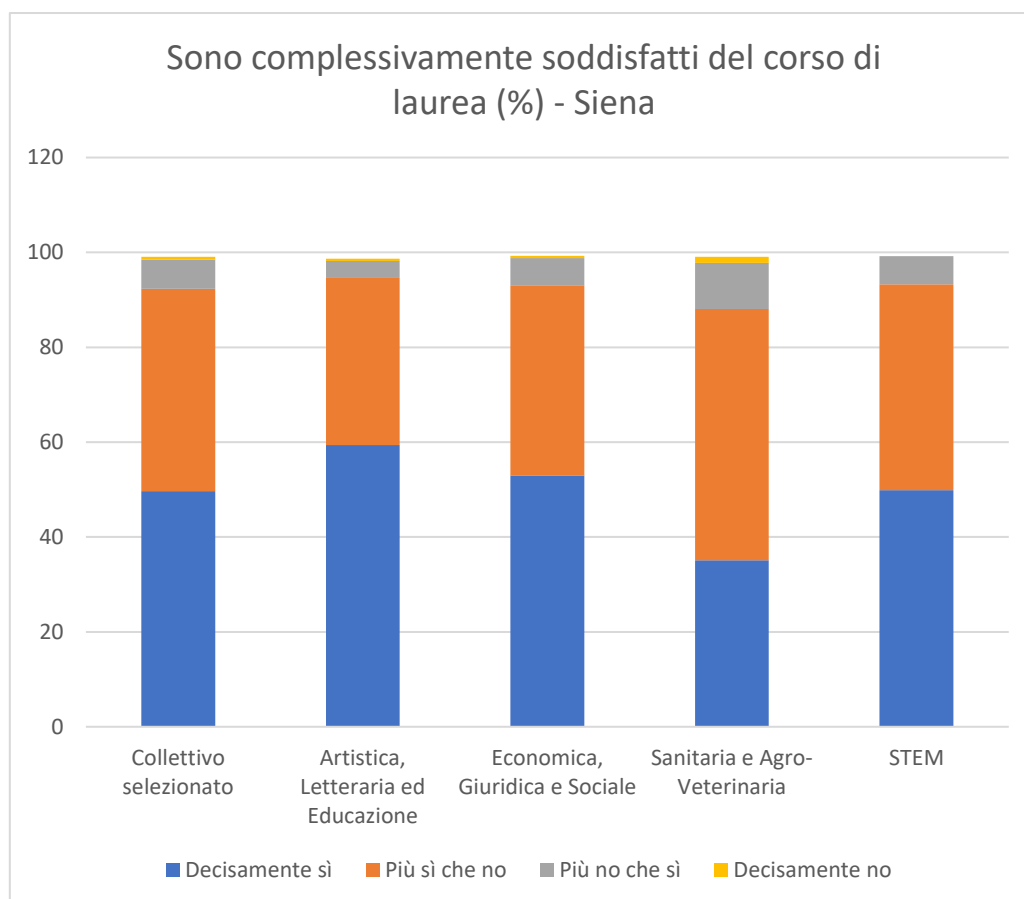
Un altro valore particolarmente *outstanding* rispetto al dato italiano, è la percentuale di laureati stranieri; l'8% a Siena, il doppio del valore italiano. Gli studenti stranieri si laureano e quindi sono prevalentemente attratti dalle discipline STEM, Economiche, Giuridiche e Sociali. Anche queste percentuali sono particolarmente più elevate delle corrispondenti a livello italiano.

Profilo dei laureati anno 2022, dati ALMALAUREA



Quasi il 43% dei laureati risiede in un'altra regione italiana ed in larga parte ha conseguito il diploma nell'area geografica sud-isole. I laureati dell'Università di Siena che hanno conseguito il diploma nella provincia di Siena sono circa il 28%; questa percentuale è molto più bassa del corrispondente valore italiano (pari a quasi 44%).





Il livello di soddisfazione dei laureati a Siena è particolarmente elevato, superiore generalmente al 90%.

Sono particolarmente apprezzate e fruite le attività proposte dell'Università di Siena di accompagnamento al lavoro. Le iniziative e i servizi di orientamento e sostegno alla ricerca del lavoro e job placement sono fruite da percentuali generalmente molto più elevate che a livello italiano.

	Collettivo selezionato	Artistica, Letteraria ed Educazione	Economica, Giuridica e Sociale	Sanitaria e Agro- Veterinaria	STEM
Hanno usufruito di iniziative formative di orientamento al lavoro (%)					
Siena	62.2	56	66.3	62.5	61.7
Italia	56.2	49.1	58.2	60.3	56.2
Hanno usufruito dei servizi di sostegno alla ricerca del lavoro (%)					
Siena	60.1	54.3	64.3	60.3	58.8
Italia	53.3	46.9	55.1	57.5	53.2
Hanno usufruito dell'ufficio/servizi job placement (%)					
Siena	64.6	59.6	68.3	64.9	63.5
Italia	55.5	51.5	58.5	59.2	52.4

Il tasso di occupazione dei laureati dell'Università di Siena ad un anno dalla laurea è del 58.3% contro il 56.5% italiano. Generalmente, disaggregando per genere e per tipo di laurea, il valore resta superiore al dato italiano. Unica eccezione sono gli uomini laureati con una magistrale biennale.

Tra chi dopo un anno non lavora, il 12.5% ha comunque già lavorato (valori simili a livello italiano), il 29.2% non ha mai lavorato. Questo valore è generalmente inferiore al corrispondente dato italiano.

Tasso di occupazione a 1 anno dalla laurea anno 2022

Siena					Italia			
	Collettivo selezionato	laurea di primo livello	laurea magistrale a ciclo unico	laurea magistrale biennale	Collettivo selezionato	laurea di primo livello	laurea magistrale a ciclo unico	laurea magistrale biennale
Uomini	58.4	39.9	78.9	78.3	57.7	39.7	76.8	83
Donne	58.2	42.9	75.2	75	55.7	41.3	74.2	74.9
Totale	58.3	41.8	76.4	76.3	56.5	40.6	75.1	78.5

Siena					Italia			
	Collettivo selezionato	laurea di primo livello	laurea magistrale a ciclo unico	laurea magistral e biennale	Collettivo selezionato	laurea di primo livello	laurea magistrale a ciclo unico	laurea magistral e biennale
Non lavorano ma hanno lavorato dopo la laurea	12.5	13.9	8.1	12.5	11.8	13.8	7.7	9.7
Non hanno mai lavorato dopo la laurea	29.2	44.4	15.6	11.2	31.6	45.6	17.2	11.8

La maggior parte dei laureati a Siena resta a lavorare nel centro Italia, lo confermano i valori a uno e tre anni dalla laurea. La retribuzione degli occupati ad un anno dalla laurea a Siena è generalmente superiore a quella a livello italiano. Particolarmente elevata la differenza per le donne con laurea di primo livello. Permane purtroppo un gap notevole di differenza salariale tra uomini e donne, sia a livello senese, che italiano.

Area geografica di lavoro (%) a 1 e 3 anni dalla laurea a Siena

1 anno dalla laurea					3 anni dalla laurea			
	Collettivo selezionato	laurea di primo livello	laurea magistrale a ciclo unico	laurea magistr ale biennal e	Collettivo seleziona to	laurea di primo livello	laurea magistrale a ciclo unico	laurea magistral e biennale
Nord-Ovest	12.1	9	11.3	15.4	12.6	4.6	12.2	23.3
Nord-Est	8.8	7.1	13.2	8	6.2	4.6	6.1	8.3
Centro	63.5	72.1	59.6	57.7	67.4	80.4	61	54.2
Sud	6.8	5.8	10.2	5.8	6.7	3.5	15.2	5.9
Isole	4	4.1	3.8	4.1	4	5.4	3.7	2.4
Esteri	4.5	1.3	1.9	8.8	3	1.6	1.8	5.6

Retribuzione mensile netta (medie, in euro) a 1 anno dalla laurea

Siena					Italia			
	Collettivo selezionato	laurea di primo livello	laurea magistrale a ciclo unico	laurea magistrale biennale	Collettivo selezionato	laurea di primo livello	laurea magistrale a ciclo unico	laurea magistrale biennale
Uomini	1397	1288	1564	1409	1388	1233	1570	1463
Donne	1283	1196	1395	1301	1204	1095	1376	1242
Totale	1325	1227	1449	1346	1281	1150	1441	1344

Tra chi non lavora a tre anni dalla laurea a Siena, quasi il 20% cerca comunque lavoro. Tra chi non lo cerca, la ragione principale è di studio, seguita dall'attesa di chiamata dal datore di lavoro (quindi di fatto già occupati).

Tra gli occupati, a tre anni dalla laurea a Siena, la soddisfazione per il lavoro svolto è molto elevata e ritiene la propria laurea molto efficace per il lavoro svolto.

Chi non lavora a 3 anni dalla laurea a Siena

	Collettivo selezionato	laurea di primo livello	laurea magistrale a ciclo unico	laurea magistrale biennale
Non lavorano ma cercano	19.4	17.1	17.8	25.8
Non occupati che non cercano: motivo della non ricerca (%)				
Studio	89	91.6	84.8	82
In attesa di chiamata dal datore di lavoro	5.7	1.9	13.6	12.6
Motivi personali	1.7	1.9	-	3.6
Mancanza di opportunità lavorative	1.3	2	-	-
Altro motivo	2.2	2.5	1.6	1.8

Soddisfazione degli occupati a 3 anni dalla laurea a Siena

	Collettivo selezionato	laurea di primo livello	laurea magistrale a ciclo unico	laurea magistrale biennale
Efficacia della laurea nel lavoro svolto (%)				
Molto efficace/Efficace	66.5	63.4	87.6	58.2
Abbastanza efficace	21.3	20.2	7.5	30.9
Poco/Per nulla efficace	12.3	16.4	5	10.9
Soddisfazione per il lavoro svolto (medie, scala 1-10)	7.6	7.7	7.7	7.6